

# คู่มือการใช้ AIA iService สำหรับลูกค้าประกันกลุ่ม

Apr 2021





# AlA iService ง่าย จบ ครบในแอปเดียว





Scan QR Code หรือ ค้นหา AIA iService เพื่อดาวน์โหลด







# การสร้าง AIA ID



#### AIA ID

#### สำหรับการเข้าใช้งานบริการออนไลน์ต่าง ๆ ของเอไอเอ



**AIA ID** หรือ **บัญชีเอไอเอ** ที่สมาชิกภายใต้กรมธรรม์ของเอไอเอทุกคน (ทั้งประกัน รายเดี่ยวและประกันกลุ่ม) สามารถสร้างได้ด้วยตนเอง เพื่อเข้าใช้งานบริการ Online Platform ต่าง ๆ ของ เอไอเอ ที่เข้าถึงได้ เช่น

- AIA iService ผ่านเว็บไซต์ (<u>www.aia.co.th</u>) และ
- แอปพลิเคชัน AIA Vitality (หากได้รับสิทธิการใช้งาน)

#### **User ID**

คือ **Email** ที่ใช้สมัครสร้างบัญชี AIA ID (อีเมล (Email) บริษัทหรืออีเมลส่วนตัว – สามารถเปลี่ยนแปลงในภายหลังได้)

#### รหัสผ่าน (Password)

สมาชิกเป็นผู้กำหนดเองภายใต้เงื่อนไขความปลอดภัยของเอไอเอ



### วิธีสร้าง AIA ID

#### สำหรับการใช้งานครั้งแรก

1. เลือก "สร้างบัญชีผู้ใช้ใหม่"



2. กรอกข้อมูลส่วนตัวให้ครบถ้วน พร้อมทำเครื่องหมายยอมรับเงื่อนไข การใช้งาน และกด "ยืนยัน"

~	บัตรประชาชน		หนังสือ	เดินทาง
ประจำต	์ กัวประชาชน			
1234	567890123			
	กิด (กรุณากรอกปี วว /	พ. <b>ศ.)</b> ตต	/	ปปปป
າຍເລບໂຕ	ารศัพท์มือถือ			
08XX	XXXXXX			

3. กรอก อีเมล เพื่อใช้เป็น AIA ID พร้คมตั้งรหัสผ่าน

aŭas aia id	
คุณสามารถใช้ ผ.ผ. เช กับทุกบริการของ ผ.ผ EMAIL - ที่จะเป็น ผ.ผ. เช ของคุณ	
Aaa@aia.com	
รหัสพ่าน	
•••••	8
ยืนยันรหัสพ่าน	
•••••	8
••••••	
สมักรด้วย email	

รหัสผ่าน ต้องมีตัวอักษรภาษาอังกฤษ อย่างน้อย 8 ตัว และต้องประกอบไปด้วย

- ตัวอักษรพิมพ์ใหญ่
- ตัวอักษรพิมพ์เล็ก
- ตัวเลข และหรือตัวอักษรพิเศษ เช่น \*, -, @

4. กรอกรหัส OTP ที่ได้จาก SMS ของ เบอร์โทรศัพท์ที่ใช้ลงทะเบียน 5. การสมัคร AIA ID สำเร็จ และ สามารถเริ่มใช้งานได้







### วิธีสร้าง AIA ID

#### ปัญหาที่อาจพบ: **ไม่พบข้อมูลผู้ถือกรมธรรม์**

- 1. ผู้ใช้มีประกันชีวิตรายเดี่ยวกับเอไอเอ แต่ ข้อมูลเบอร์โทรศัพท์ ไม่อัปเดต กดปุ่ม "คลิกที่นี่เพื่อให้เจ้าหน้าที่ติดต่อกลับ" หรือ ติดต่อ AIA iService Hotline 02-353-8486 เพื่อทำการแก้ไขข้อมูลให้ถูกต้อง
- ผู้ใช้ ไม่มีประกันชีวิตรายเดี่ยวกับเอไอเอ แต่มี ประกันกลุ่ม
  กดปุ่ม "สมัครโดยใช้ข้อมูลประกันกลุ่ม" เพื่อดำเนินการต่อ

าปีพ.ศ.)		
	1	
		, , , , , , , , , , , , , , , , , , ,



กรอกข้อมูลจาก **บัตรสิทธิพิเศษประกันกลุ่ม** (บัตรสีฟ้า) โดยใช้

- 1. เลขที่กรมธรรม์ <mark>10 หลักแรก</mark>
- 2. เลขที่ใบรับรอง และกด "ยืนยัน" เพื่อดำเนินการสร้าง AIA ID และ Password ในขั้นตอนต่อไป

ข้อมูลประกันกลุ่ม			
กรุณากรอกข้อมูลจ	จากบัตรสิทธิพิเศษประกันลุ่ม		
ารมธรรม์เลขที่			
0000015551			
ใบรับรองเลขที่			
3016397			
	Group Privilege Card		
Processing Sections (1997) The Control of Co	บัตรสิทธิพิเศษประกันกลุ่ม (กลุ่มสาย (กลุ่มสาย		



หมายเหตุ: หากคุณกรอกข้อมูล ไม่ถูกต้อง ระบบจะปรากฏ ข้อความ "ข้อมูลประกันกลุ่มที่ ท่านกรอก ไม่ตรงกับฐานข้อมูล ของเอไอเอ" ให้ทำการกรอก ข้อมูลให้ถูกต้องและกด "ยืนยัน" อีกครั้ง



#### วิธีสร้าง AIA ID

#### ปัญหาที่อาจพบ: มี AIA ID อยู่แล้ว แต่ลืม AIA ID และรหัสผ่าน



เมื่อระบบตรวจสอบพบว่า ผู้ใช้มีบัญชี AIA ID อยู่แล้ว ผู้ใช้สามารถใช้ AIA ID เดิม เพื่อเข้าสู่ระบบได้ทันที

#### กรณีลืม AIA ID หรือ รหัสผ่าน

กด "ลืม AIA ID หรือ ลืมรหัสผ่าน" เพื่อดำเนินการต่อ โดยระบบจะสอบถามข้อมูลเลขประจำตัวประชาชน หรือ หนังสือเดินทาง ในกรณีที่เป็นชาวต่างชาติ เพื่อเข้าสู่บัญชีของคุณ และทำการยืนยันตัวตนผ่านรหัส OTP จาก SMS ของเบอร์โทรศัพท์ที่ได้ลงทะเบียนไว้ เพื่อทำการตั้งรหัสผ่านและเข้าใช้งานใหม่





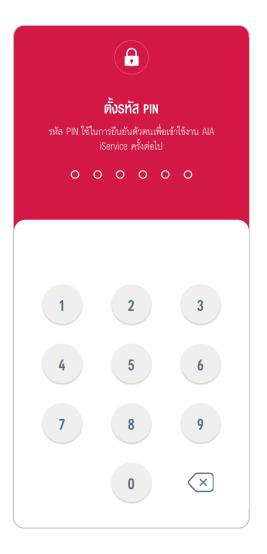


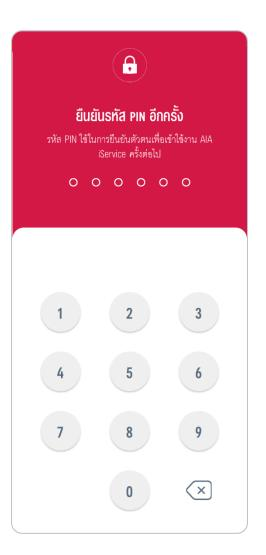






# เมื่อ log-in เข้าสู่ระบบครั้งแรก





#### เพื่อความปลอดภัยของข้อมูล ผู้ใช้จะต้องตั้งรหัส PIN 6 หลัก เมื่อเข้าใช้งานครั้งแรก

นอกจากนี้ ผู้ใช้ยังสามารถเปิดใช้งาน Face ID หรือการสแกนลายนิ้วมือแทนได้ ในโทรศัพท์มือถือที่มีระบบรักษาความปลอดภัยรองรับ





# แนะนำ AIA iService



### AIA iService

## แอปพลิเคชันประกันที่รวมทุกอย่างไว้ในที่เดียว






ตรวจสอบข้อมูลกรมธรรม์และ ผลประโยชน์ทั้งหมดที่คุณมี ทั้งประกันรายเดี่ยวและประกันกลุ่ม



ตรวจสอบข้อมูลการอนุมัติและ สถานะสินไหม



บริการข้อมูลการชำระเบี้ยประกันภัย สำหรับลูกค้าเอไอเอผู้ถือกรมธรรม์รายเดี่ยว



บริการเอกสารสำคัญเกี่ยวกับ ประกันชีวิต



บริการข้อมูลตัวแทนผู้ดูแลกรมธรรม์



บริการบัตรสิทธิพิเศษประกันกลุ่ม อิเล็กทรอนิกส์



Vitality, Medix และ AIA Regional Passport



บริการสขภาพ

บริการด้านสุขภาพต่าง ๆ เช่น AIA



### กรมธรรม์





ผู้ใช้สามารถตรวจสอบข้อมูลกรมธรรม์ทั้งหมดได้ ภายใต้เมนู "**กรมธรรม์**"

- สรุปภาพรวมความคุ้มครองทุกกรมธรรม์ที่มี รายชื่อกรมธรรม์ที่มีผลบังคับใช้
- เรียกดูรายละเอียดความคุ้มครอง
- ตรวจสอบผลประโยชน์คงเหลือ (หน้าถัดไป)



## กรมธรรม์

#### รายละเอียดความคุ้มครอง







ผู้ใช้สามารถดูรายละเอียดความคุ้มครองของแต่ละ กรมธรรม์ได้ โดยคลิกที่ "ความคุ้มครองและ **ผลประโยชน์**" (เหนือปุ่ม "ผลปร<sup>ะ</sup>โยชน์คงเหลือ")

- รายการความคุ้มครองจะแสดงขึ้นมาเป็นหมวดหมู่ คลิกที่ **รายการความคุ้มครอง** เพื่อเรียกดู
- ผลประโยหน์



## กรมธรรม์

#### ผลประโยชน์คงเหลือ







ผู้ใช้สามารถตรวจสอบความคุ้มครองและ ผลประโยชน์คงเหลือของแต่ละกรมธรรม์ได้ โดยคลิกที่ "ผลประโยชน์คงเหลือ"

• ระบบจะแสดงรายละเอียดความคุ้มครองทั้งหมด เปรียบเทียบกับความคุ้มครองคงเหลือ



## สินไหม







ตรวจสอบสถานะสินไหมโดยคลิกที่ "สินไหม" ระบบจะแสดงรายการสินไหม พร้อมสถานะ การเรียกร้องทั้งหมด (ย้อนหลัง 2 ปีปฏิทิน)

คลิกที่ **"รายการสินไหม"** หากต้องการดู รายละเอียดเพิ่มเติมเกี่ยวกับรายการนั้น ๆ



# ชำระเบี้ย







\*\* สำหรับลูกค้าที่มีประกันชีวิตส่วนบุคคลกับเอไอเอ \*\*

ผู้ใช้สามารถตรวจสอบสถานะการชำระเบี้ยประกันภัยได้ ภายใต้เมนู "<mark>ชำระเบี้ย</mark>" โดยระบบจะแสดงรายการ กรมธรรม์ที่ใกล้กำหนดการชำระเบี้ย

หากต้องการทำการชำระเบี้ยประกัน คลิก "ชำระเบี้ย" เพื่อดำเนินการต่อ



#### เอกสาร







\*\* สำหรับลูกค้าที่มีประกันชีวิตส่วนบุคคลกับเอไอเอ \*\*

ผู้ใช้สามารถดาวน์โหลดเอกสารและจดหมายที่บริษัทฯ จัดส่งให้ลูกค้าได้ ภายใต้เมนู "เอกสาร" โดยเลือก เอกสารที่ต้องการและคลิกเพื่อทำการดาวน์โหลด



## ตัวแทน/ธนาคาร





\*\* สำหรับลูกค้าที่มีประกันชีวิตส่วนบุคคลกับเอไอเอ \*\*

ผู้ใช้สามารถเรียกดูข้อมูลชื่อและช่องทางการติดต่อของตัวแทนบริการ หรือธนาคาร ผู้ดูแลกรมธรรม์ของตนได้



# บัตรประกันกลุ่ม (eCard) บัตรสิทธิพิเศษประกันกลุ่มอิเล็กทรอนิกส์ (บัตรสีฟ้า)



สมาชิกประกันกลุ่มสามารถใช้สิทธิประกันกลุ่มได้ง่ายและสะดวกขึ้น ผ่าน **บัตรสิทธิพ<sup>ิ</sup>เศษประกันกลุ่มอิเล็กทรอนิกส์** ภายใต้เมนู "**บัตรประกันกลุ่ม**"

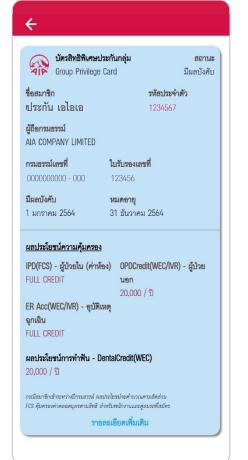
- ใช้แทนบัตรสิทธิพิเศษประกันกลุ่มได้
- หมดกังวลเรื่องการลืมบัตร หรือบัตรหาย
- ตรวจสอบความคุ้มครองได้ทุกที่ ทุกเวลาผ่าน แอปพลิเคชัน AIA iService ไม่ต้องสำรองจ่ายค่ารักษาพยาบาลเมื่อเข้ารับบริการในสถานพยาบาลเครือข่ายของ เอไอเอตามวงเงินที่ได้รับความคุ้มครอง



# บัตรประกันกลุ่ม (eCard) บัตรสิทธิพิเศษประกันกลุ่มอิเล็กทรอนิกส์ (บัตรสีฟ้า)







สมาชิกประกันกลุ่มสามารถเรียกดู บัตรสิทธิพิเศษ ประกันกลุ่ม ได้ ภายใต้เมนู "บัตรประกันกลุ่ม"

- คลิกที่ **บัตรสิทธิพิเศษประกันกลุ่ม** เพื่อดูรายละเอียด ความคุ้มครองทั้งหมด
- แสดง บัตรสิทธิพิเศษประกันกลุ่ม คู่กับบัตรประจำตัว <u>ประชาชน หรือหนังสือเดินทาง</u> (กรณีชาวต่างชาติ) เมื่อเข้ารับบริการที่สถานพยาบาลในเครือข่ายของ เอไอเอได้ โดยไม่ต้องสำรองจ่ายค่ารักษาพยาบาลตาม วงเงินที่ได้รับความคุ้มครอง
- ผู้ใช้สามารถบันทึกภาพหน้าจอ (screen-capture) รายละเอียดความคุ้มครองประกันกลุ่มเก็บไว้ใน โทรศัพท์มือถือ เพื่อความสะดวกในการใช้งาน ในภายหลังได้

# บัตรประกันกลุ่ม (eCard) บัตรสิทธิพิเศษประกันกลุ่มอิเล็กทรอนิกส์ (บัตรสีฟ้า)



#### รายละเอียด บัตรสิทธิพิเศษประกันกลุ่ม

- ชื่อ นามสกุลสมาชิกผู้เอาประกันภัย กรณีมีคู่สมรสและบุตร บัตรจะปรากฏต่อจากผู้เอาประกันภัยหลัก
  - (S) ต่อท้าย ชื่อ นามสกุล สำหรับคู่สมรส
  - (C) ต่อท้าย ชื่อ นามสกุล สำหรับบุตร



- หมายเลขกรมธรรม์ และเลขที่ใบรับรอง
- ระยะเวลาการคุ้มครอง
- รายละเอียดผลประโยชน์ความคุ้มครอง

<sup>\*\*</sup> หากต้องการทราบผลประโยชน์ความคุ้มครองคงเหลือ ตรวจสอบได้ที่เมนู **กรมธรรม์ > ประกันกลุ่ม > ผลประโยชน์คงเหลือ** 



# บริการด้านสุขภาพ





"บริการด้านสุขภาพ" รวบรวมบริการด้านสุขภาพพิเศษต่าง ๆ ของเอไอเอไว้ในที่เดียว เพื่อความสะดวกในการเรียกใช้งาน

- สินไหม
  - เรียกร้อง ตรวจสอบ และติดตามสถานะสินไหม
- AIA Vitality\*
   ประกันเพื่อคนรักสุขภาพ สำหรับสมาชิก AIA Vitality หรือผู้ที่สนใจในผลิตภัณฑ์
- Medix\* บริการที่ปรึกษาทางการแพทย์และจัดการดูแลผู้ป่วยรายบุคคลจากเครือข่ายแพทย์ ผู้เชี่ยวชาญเฉพาะทางจากทั่วโลก โดย Medix
- AIA Regional Passport\*
  บริการประเมินและรับรองสิทธิค่ารักษาพยาบาลเบื้องต้น กรณีลูกค้ามีการวางแผน เข้ารับการรักษาล่วงหน้าในสถานพยาบาลภายใต้เครือข่ายของเอไอเอในต่างประเทศ



<sup>\*</sup> การเข้าถึงบริการดังกล่าวขึ้นอยู่กับความคุ้มครองของกรมธรรม์ที่ผู้เอาประกันภัยมี



หากมีข้อสงสัยหรือพบปัญหาการลงทะเบียนหรือการใช้งาน

## ติดต่อ AIA Call Center 1581

